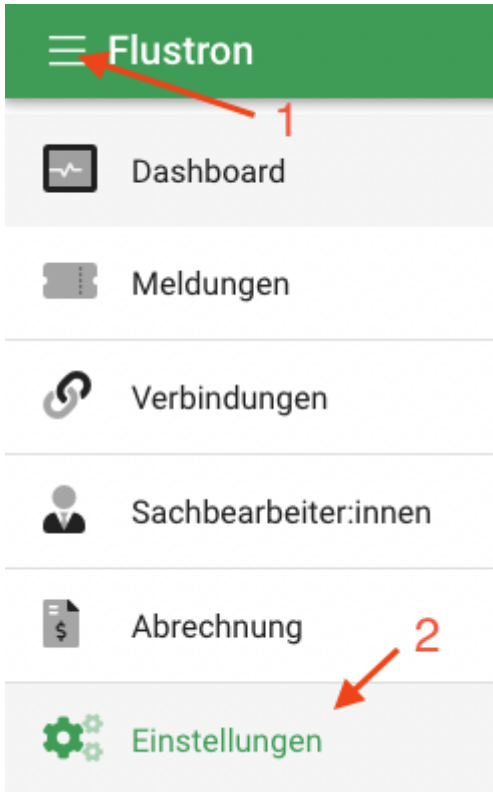
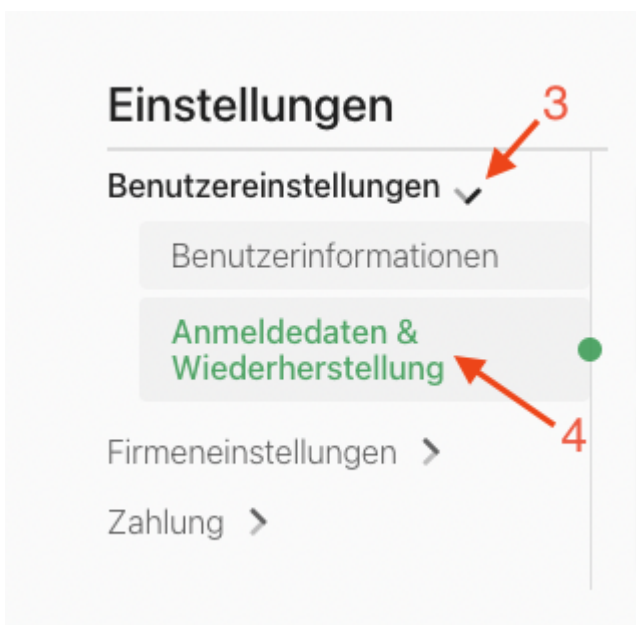


Passwort ändern

Um das Passwort zu ändern gehen Sie über die Navigation (1) in die Einstellungen (2).



Anschließend klicken Sie auf Benutzereinstellungen (3), danach auf Anmeldedaten & Wiederherstellung (4).




Klicken Sie nun auf den Button Passwort ändern (5), es öffnet sich ein Dialog.

Anmeldedaten & Wiederherstellung

Passwort: *****

Letzte Änderung: **/**/20, 11:00 PM

5  [Passwort ändern](#)

Füllen Sie nun alle Felder aus und bestätigen Sie mit den Button Passwort ändern (6)


Passwort ändern

Altes Passwort *

Neues Passwort *

Min. 6 Zeichen

Neues Passwort bestätigen *

6  [Passwort ändern](#)

Abbrechen

Revision #5

Created 2 June 2022 12:00:18 by Simon Mauracher

Updated 13 June 2022 13:00:10 by Simon Mauracher